Azərbaycan Respublikası
Dövlət Gömrük Komitəsi

Azərbaycan Respublikası Xarici Ticarətinin Gömrük Statistikası

Hesabat dövrü:
01.01.2014 – 30.06.2014

AR DGK Statistika və İnformasiya Texnologiyaları Baş İdarəsi
Tel: (+99412) 404 22 00
www.customs.gov.az

1)Büdcə daxilolmaları haqqında məlumat

Yığım	Məbləğ (min AZN)
Gömrük rüsumları üzrə	184 468.51
ƏDV üzrə	513 028.54
Aksizlər üzrə	27 432.45
Yol vergisi üzrə	7 880.42
Cəmi	**732 809.92**

2) Xarici iqtisadi fəaliyyət (XİF) iştirakçıları haqqında məlumat

Göstəricilər	Miqdarı (ədəd)
Xarici ölkələrin sayı	**134**
XİF iştirakçılarının sayı *o cümlədən:*	**4 332**
- Fiziki şəxslər üzrə	**1 384**
- Hüquqi şəxslər üzrə *o cümlədən:*	**2 948**
- dövlət sektoru	227
- özəl sektor	2 721
Gömrük bəyannamələrinin sayı *o cümlədən:*	**122 711**
- idxal bəyannamələri	102 292
- ixrac bəyannamələri	20 419

3) <u>Ticarət əməliyyatlarının həcmi</u> – **15 370 915.26** min ABŞ dolları

(Keçən ilin müvafiq dövrünə nisbətən 10.34 % azalmışdır)

o cümlədən:

3.1 İdxal əməliyyatları üzrə - **4 124 615.32** min ABŞ dolları

(Keçən ilin müvafiq dövrünə nisbətən 20.27 % azalmışdır)

İdxal olunan malların çeşidlərinin sayı – 5 237 ədəd

Göstəricilər	**Məbləğ** *(min ABŞ dolları)*	**Əlavələr**
Dövlət sektoru	1 063 811.24	
Özəl sektor	2 904 263.14	
Fiziki şəxslər	156 540.94	
MDB ölkələri	987 003.26	Əlavə 4
Aİ ölkələri	1 278 741.83	
Digər ölkələr	1 858 870.23	
İdxal əməliyyatlarının həcminin:		Əlavə 1
- yüksək həddi	970 132.81 (aprel)	
- aşağı həddi	535 833.29 (yanvar)	
- orta aylıq artımı (+ , −)	15 842.97	
Humanitar yük, təmənnasız kömək və texniki yardım	32 173.50	

3.2 İxrac əməliyyatları üzrə - **11 246 299.94** min ABŞ dolları

(Keçən ilin müvafiq dövrünə nisbətən 6.05 % azalmışdır)

İxrac olunan malların çeşidlərinin sayı - 1 631 ədəd

Göstəricilər	**Məbləğ** *(min ABŞ dolları)*	**Əlavələr**
Dövlət sektoru	10 595 721.69	
Özəl sektor	547 618.03	
Fiziki şəxslər	102 960.22	
MDB ölkələri	424 333.97	Əlavə 4
Aİ ölkələri	5 869 629.00	
Digər ölkələr	4 952 336.97	
İxrac əməliyyatlarının həcminin:		Əlavə 1
- yüksək həddi	2 323 176.04 (may)	
- aşağı həddi	1 598 786.89 (mart)	
- orta aylıq artımı (+ , −)	−20 770.58	
Humanitar yük, təmənnasız kömək və texniki yardım	302.21	

3.3 Neft və neft məhsulları, təbii qaz və elektrik enerjisinin ixracı haqqında məlumat

3.3.1. Sayğac göstəriciləri əsasında

Malın adı	Miqdarı	Dəyəri *(min ABŞ dolları)*
Xam neft, ton *o cümlədən:*	17 028 561.4	--
- *Bakı-Tbilisi-Ceyhan boru kəməri ilə*	13 999 020.3	--
- *Supsa boru kəməri ilə*	2 075 516.3	--
- *Şimal boru kəməri ilə*	508 997.0	--
- *Dəmir yolu nəqliyyatı ilə*	445 027.8	--
Qaz kondensatı (Bakı-Tbilisi-Ceyhan boru kəməri ilə)	1 109 970.6	
Təbii qaz, min m^3	4 259 025.1	--
Elektrik enerjisi, min kVt/s	126 734.7	--

3.3.2. Gömrük bəyannamələri əsasında

Malın adı	Miqdarı	Dəyəri *(min ABŞ dolları)*
Xam neft, ton	11 823 879.44	9 694 928.40
Neft məhsulları, ton	705 861.49	508 937.43
Təbii qaz, min m^3	1 145 606.91	196 333.62
Elektrik enerjisi, min kVt/s	360 089.77	17 184.40

3.4 Avtomobillərin idxalı haqqında məlumat

Malın adı	Miqdarı (ədəd)
Cəmi idxal olunmuşdur *o cümlədən:*	**34 359**
Sürücü daxil olmaqla 10 nəfər və ya daha çox adam daşımaq üçün nəzərdə tutulmuş motorlu nəqliyyat vasitələri	167
Əsasən adamların daşınması üçün nəzərdə tutulmuş minik avtomobilləri və digər motorlu nəqliyyat vasitələri	30 917
Yük daşımaq üçün motorlu nəqliyyat vasitələri	3 039
Xüsusi təyinatlı motorlu nəqliyyat vasitələri	236

4) Sövdələşmə xarakterləri üzrə malların keçirilməsi

Sövdələşmə xarakterinin kodu və adı	İxrac		İdxal	
	dəyəri *(min ABŞ doll.)*	ixraca nisbətən %-lə	dəyəri *(min ABŞ doll.)*	idxala nisbətən %-lə
01 – Milli valyuta ilə hesablaşmaqla malların keçirilməsi	**44 216.86**	**0.39**	**26.80**	**0.00**
Sərbəst dönərli valyuta (SDV) ilə hesablaşmalar, o cümlədən:	**10 623 470.66**	**94.46**	**3 367 432.96**	**81.64**
21 – SDV hesablaşmaları (dövlət krediti və dövlət kreditinin ödənişindən başqa) üzrə malların keçirilməsi	10 623 470.66	94.46	3 356 918.40	81.39
23 – Dövlət krediti üzrə malların keçirilməsi	0.00	0.00	7 351.32	0.18
26 – Dövlət kreditinin ödənilməsi hesabına malların keçirilməsi	0.00	0.00	3 163.24	0.08
Klirinq üzrə hesablaşmalar, o cümlədən:	**0.00**	**0.00**	**6.34**	**0.00**
31 – Klirinq valyutası hesablaşmaları ilə malların keçirilməsi (dövlət krediti və dövlət kreditinin ödənilməsindən başqa)	0.00	0.00	4.09	0.00
36 – Dövlət kreditinin ödənişi hesabına malların keçirilməsi	0.00	0.00	2.25	0.00
Qapalı valyuta üzrə hesablaşmalar, o cümlədən:	**217 547.94**	**1.93**	**155 334.70**	**3.77**
41 – Qapalı valyuta hesablaşmaları əsasında malların keçirilməsi (dövlət kreditindən başqa)	217 547.94	1.93	152 930.52	3.71
43 – Dövlət krediti üzrə malların keçirilməsi	0.00	0.00	2 404.18	0.06
Digər kommersiya əməliyyatları üzrə malların keçirilməsi:	**0.00**	**0.00**	**22.38**	**0.00**
51 – Birbaşa mal mübadiləsi qaydası (barter sövdələşmələri) ilə malların keçirilməsi	0.00	0.00	2.80	0.00
52 – Görülmüş iş və xidmətlərin hesabına malların keçirilməsi	0.00	0.00	19.58	0.00
80 – Digərləri	**361 064.47**	**3.21**	**601 792.14**	**14.59**
Cəmi	**11 246 299.94**	**100.00**	**4 124 615.32**	**100.00**

5) Daşınan yüklər haqqında məlumat

İstiqamət və nəqliyyatın növü	Miqdarı *(ton)*	Əlavələr
- **İxrac** *o cümlədən:*	**14 192 392.67**	Əlavə 6
dəniz nəqliyyatı	63 137.93	
dəmir yolu nəqliyyatı	1 132 482.19	
avtomobil nəqliyyatı	267 188.21	
hava nəqliyyatı	49 335.18	
poçt vasitəsilə	0.12	
stasionar nəqletmə vasitələri	12 680 136.06	
özü hərəkət edən vasitələr	112.99	
- **İdxal** *o cümlədən:*	**3 931 297.93**	
dəniz nəqliyyatı	786 777.21	
dəmir yolu nəqliyyatı	2 159 094.60	
avtomobil nəqliyyatı	959 917.97	
hava nəqliyyatı	5 550.04	
poçt vasitəsilə	1.01	
özü hərəkət edən vasitələr	19 957.09	
Cəmi	**18 123 690.60** *(Keçən ilin müvafiq dövrünə nisbətən 91.20 % təşkil edir)*	

6) Gömrük hüquqpozmalarına qarşı mübarizə haqqında məlumat

6.1 Aşkar edilmiş cinayət xarakterli faktlar – 167

o cümlədən:

Qaçaqmalçılıq faktı	112
Narkotik vasitələrin və psixotrop maddələrin qanunsuz dövriyyəsi ilə əlaqədar faktlar	76
Tutulmuş narkotik vasitələrin miqdarı (qram)	56 407.8680
Tutulmuş psixotrop maddələrin miqdarı (qram)	57.7190
Gömrük ödənişlərinin ödənilməsindən yayınma	4
Aksiz markası ilə markalanmalı olan məhsulları belə marka olmadan idxal etmə	1
Digər cinayət xarakterli faktlar	61
Təqsirləndirilən şəxslər	199

6.2 Aşkar edilmiş inzibati xəta faktları – 4 418

o cümlədən:

Kənar keçirmə	2
Gizli keçirmə	112
Bəyan etməmə	111
Malların, nəqliyyat vasitələrinin və onlara aid sənədlərin çatdırılmaması	3 655
Geri aparmama (gətirməmə)	213
Gömrük ödənişlərindən yayınma	2
Aksiz markasız idxal	3
Digər xətalar	337

Əlavə 1

İxrac və idxal əməliyyatlarının dinamikası

(min ABŞ dolları)

	Yanvar	Fevral	Mart	Aprel	May	İyun	İyul	Avqust	Sentyabr	Oktyabr	Noyabr	Dekabr	Cəmi
İxrac	1 870 825.67	1 907 681.82	1 598 786.89	1 778 856.72	2 323 176.04	1 766 972.79	-	-	-	-	-	-	**11 246 299.94**
İdxal	535 833.29	654 215.92	574 085.87	970 132.81	775 299.26	615 048.16	-	-	-	-	-	-	**4 124 615.32**
Saldo	1 334 992.38	1 253 465.91	1 024 701.02	808 723.91	1 547 876.78	1 151 924.63	-	-	-	-	-	-	**7 121 684.62**
Dövriyyə	2 406 658.97	2 561 897.74	2 172 872.75	2 748 989.54	3 098 475.31	2 382 020.95	-	-	-	-	-	-	**15 370 915.26**
İxracın aylıq artımı	-	36 856.15	-308 894.94	180 069.84	544 319.32	-556 203.25	-	-	-	-	-	-	-
İdxalın aylıq artımı	-	118 382.62	-80 130.05	396 046.95	-194 833.55	-160 251.10	-	-	-	-	-	-	-

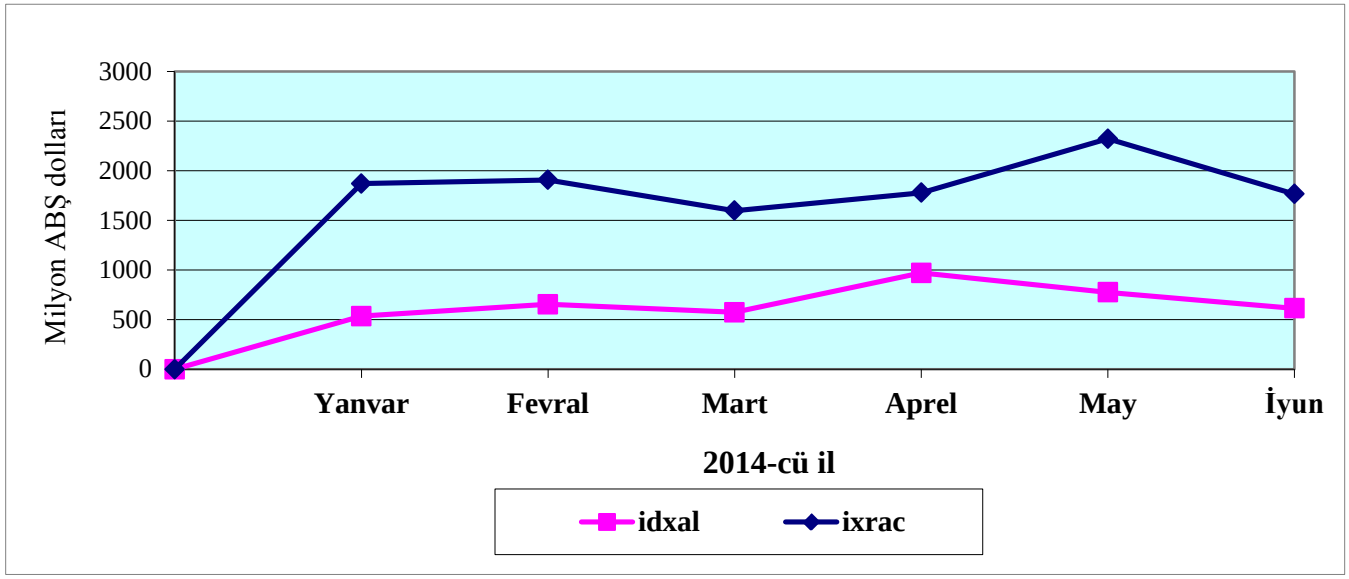

Əlavə 2

İxracda əsas mallar

(min ABŞ dolları)

№	Malların adı	2013-cü ilin ilk 6 ayı ərzində	2014-cü ilin ilk 6 ayı ərzində	2014-cü ilin ilk 6 ayının ümumi ixracına nisbətən %-lə	2013-cü ilin ilk 6 ayının ixracına nisbətən %-lə
	İxrac - cəmi	**11 970 050.81**	**11 246 299.94**	**100.00**	**93.95**
1	Xam neft	9 939 941.23	9 694 928.40	86.21	97.54
2	Neft məhsulları	639 963.95	508 937.43	4.53	79.53
3	Təbii qaz	461 488.25	196 333.62	1.75	42.54
4	Meyvə-tərəvəz	91 369.32	123 284.64	1.10	134.93
5	Çay	20 227.09	13 922.92	0.12	68.83
6	Bitki və heyvan mənşəli piylər və yağlar	116 168.99	113 313.33	1.01	97.54
7	Şəkər	122 901.04	114 636.42	1.02	93.28
8	Spirtli və spirtsiz içkilər	14 366.14	17 687.32	0.16	123.12
9	Kimya sənayesi məhsulları	32 061.14	24 033.33	0.21	74.96
10	Plastmassa və onlardan hazırlanan məmulatlar	70 641.31	58 625.20	0.52	82.99
11	Pambıq iplik	12 162.93	6 352.28	0.06	52.23
12	Qara metallar və onlardan hazırlanan məmulatlar	57 586.28	19 002.49	0.17	33.00
13	Alüminium və ondan hazırlanan məmulatlar	43 424.80	39 044.77	0.35	89.91
14	Digərləri	347 748.35	316 197.79	2.79	90.93

Əlavə 3

İdxalda əsas mallar

(min ABŞ dolları)

№	Malların adı	2013-cü ilin ilk 6 ayı ərzində	2014-cü ilin ilk 6 ayı ərzində	2014-cü ilin ilk 6 ayının ümumi idxalına nisbətən %-lə	2013-cü ilin ilk 6 ayının idxalına nisbətən %-lə
	İdxal - cəmi	**5 173 269.01**	**4 124 615.32**	**100.00**	**79.73**
1	Yeyinti məhsulları	510 068.24	502 091.90	12.17	98.44
	ondan:				
1.1	Ət	8 884.88	11 284.55	0.27	127.01
1.2	Süd	4 119.37	3 318.52	0.08	80.56
1.3	Kərə yağı	7 793.18	13 551.46	0.33	173.89
1.4	Meyvə-tərəvəz	17 259.85	15 021.99	0.36	87.03
1.5	Buğda	162 697.25	139 573.98	3.38	85.79
1.6	Bitki və heyvan mənşəli piylər və yağlar	32 222.35	49 231.56	1.19	152.79
1.7	Şəkər	82 402.59	85 701.26	2.08	104.00
2	Tütün və tütün məmulatları	158 185.17	174 167.31	4.22	110.10
3	Sement	71 350.20	57 989.07	1.41	81.27
4	Əczaçılıq məhsulları	120 750.00	116 010.25	2.81	96.07
5	Plastmassa və onlardan hazırlanan məmulatlar	134 550.81	109 999.66	2.67	81.75
6	Oduncaq və ondan hazırlanan məmulatlar	158 811.82	63 956.64	1.55	40.27
7	Qara metallar və onlardan hazırlanan məmulatlar	649 542.28	428 898.40	10.40	66.03
8	Maşın, mexanizm, elektrik aparatları, avadanlıqlar və onların hissələri	1 343 188.42	1 278 971.30	31.01	95.22
9	Nəqliyyat vasitələri və onların hissələri	780 544.89	369 451.41	8.96	47.33
10	Mebel və onun hissələri	37 781.87	40 843.98	0.99	108.10
11	Digərləri	1 208 495.31	982 235.40	23.81	81.28

İdxal və ixrac əməliyyatlarında əsas mallar
(faizlə xüsusi çəkisi)

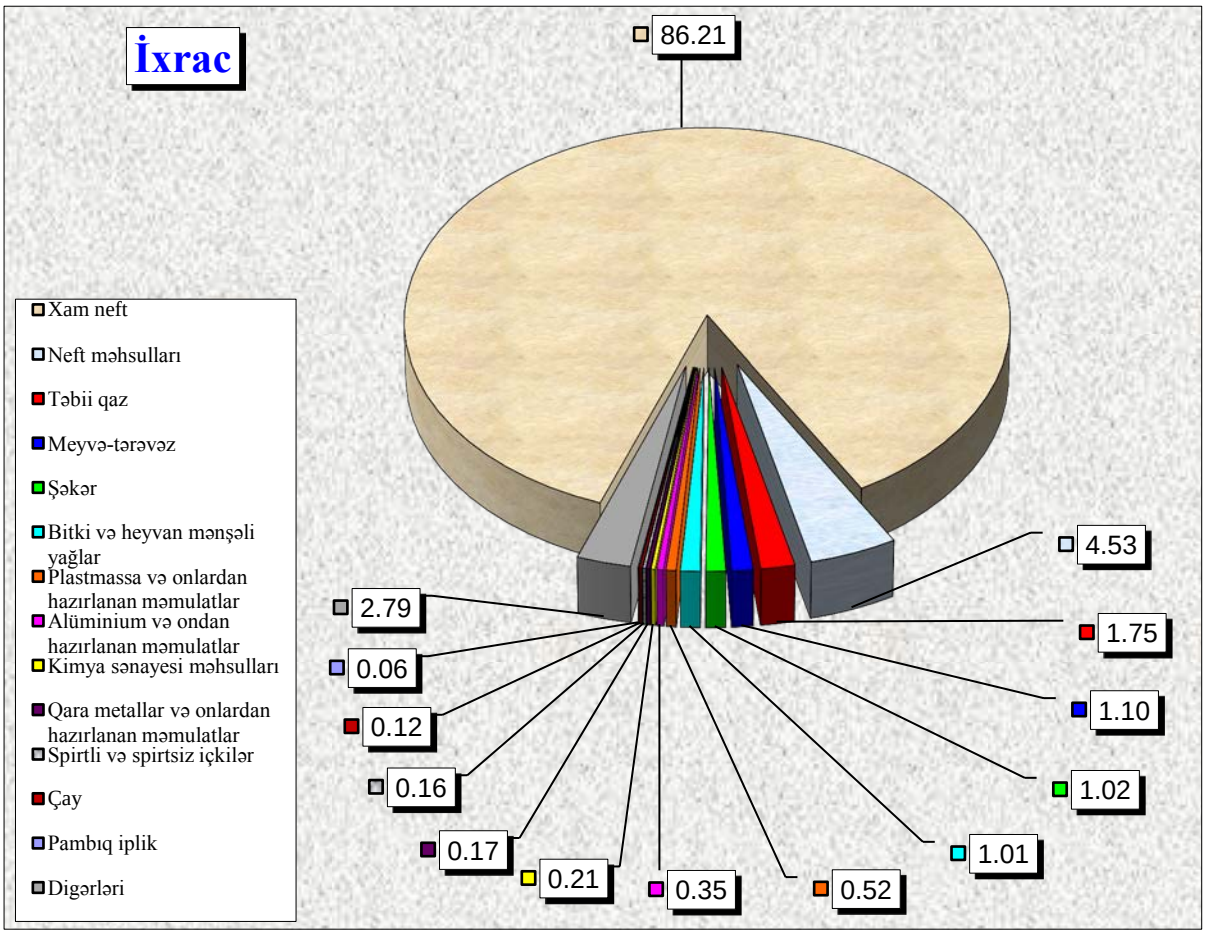

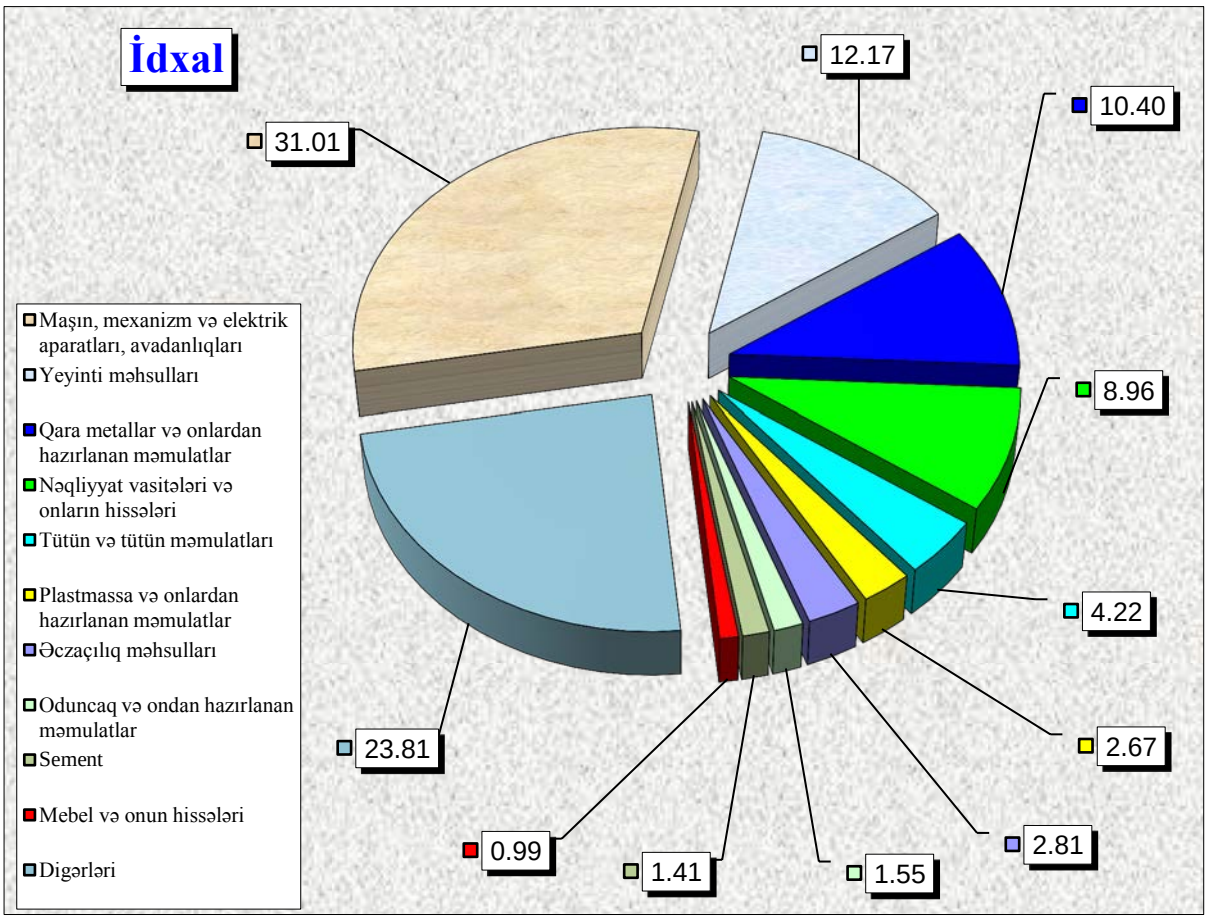

Əlavə 4

Ölkələr üzrə ixrac və idxal

(əvvəlki ilin müvafiq dövrü ilə müqayisə olunmaqla, min ABŞ dolları ilə)

Ölkələrin adı	İxrac				İdxal			
	2013-cü ilin ilk 6 ayı	2014-cü ilin ilk 6 ayı	2013-cü ilin ilk 6 ayına nisbətən %-lə	2014-cü ilin ilk 6 ayının ümumi ixracına nisbətən %-lə	2013-cü ilin ilk 6 ayı	2014-cü ilin ilk 6 ayı	2013-cü ilin ilk 6 ayına nisbətən %-lə	2014-cü ilin ilk 6 ayının ümumi idxalına nisbətən %-lə
A	**1**	**2**	**3**	**4**	**5**	**6**	**7**	**8**
Cəmi	**11 970 050.81**	**11 246 299.94**	**93.95**	**100.00**	**5 173 269.01**	**4 124 615.32**	**79.73**	**100.00**
o cümlədən:								
MDB ölkələri üzrə cəmi	**738 751.15**	**424 333.97**	**57.44**	**3.77**	**1 254 345.58**	**987 003.26**	**78.69**	**23.93**
Belarus	4 805.93	6 589.00	137.10	0.06	37 960.57	34 395.45	90.61	0.83
Qazaxıstan	26 441.08	16 981.67	64.22	0.15	152 586.09	136 604.31	89.53	3.31
Qırğızıstan	4 192.45	9 292.55	221.65	0.08	552.77	873.57	158.04	0.02
Moldova Respublikası	5.50	1.14	20.72	0.00	2 615.95	2 838.13	108.49	0.07
Özbəkistan	2 086.34	19 106.36	915.78	0.17	2 868.32	10 987.64	383.07	0.27
Rusiya Federasiyası	636 970.78	334 075.13	52.45	2.97	745 575.46	588 665.38	78.95	14.27
Tacikistan	3 404.92	1 096.34	32.20	0.01	0.00	185.82	0.00	0.00
Türkmənistan	23 693.54	15 496.23	65.40	0.14	18 338.85	3 540.56	19.31	0.09
Ukrayna	37 150.61	21 695.55	58.40	0.19	293 847.56	208 912.40	71.10	5.07
Avropa İttifaqı ölkələri üzrə cəmi	**5 813 549.37**	**5 869 629.00**	**100.96**	**52.19**	**1 745 951.10**	**1 278 741.83**	**73.24**	**31.00**
Almaniya	829 281.90	922 890.12	111.29	8.21	349 804.92	319 857.51	91.44	7.75
Avstriya	117 052.24	197 734.01	168.93	1.76	41 543.54	42 011.70	101.13	1.02
Belçika	7 159.45	556.35	7.77	0.00	35 980.12	51 872.88	144.17	1.26
Bolqarıstan	118 883.79	114.63	0.10	0.00	9 185.08	51 348.70	559.04	1.24
Böyük Britaniya	176 833.36	119 162.39	67.39	1.06	510 370.32	265 228.93	51.97	6.43
Çexiya Respublikası	215 853.52	144 819.15	67.09	1.29	40 741.09	22 310.43	54.76	0.54
Danimarka	242.79	407.20	167.72	0.00	10 971.63	11 829.33	107.82	0.29
Estoniya	454.07	94.72	20.86	0.00	5 714.30	3 565.23	62.39	0.09
Finlandiya	7.59	1.41	18.55	0.00	32 750.99	51 865.02	158.36	1.26
Fransa	588 777.02	758 652.06	128.85	6.75	342 048.15	71 686.83	20.96	1.74

A	1	2	3	4	5	6	7	8
Xorvatiya	65 361.91	136 002.77	208.08	1.21	5 944.96	10 576.14	177.90	0.26
İrlandiya	34 587.02	37.90	0.11	0.00	6 491.40	5 933.88	91.41	0.14
İspaniya	1 414.20	438 378.38	309.98 dəfə	3.90	24 805.53	24 823.30	100.07	0.60
İsveç	46.62	28.47	61.06	0.00	25 023.06	16 188.17	64.69	0.39
İtaliya	2 863 995.42	2 717 959.26	94.90	24.17	111 298.20	104 187.42	93.61	2.53
Kipr	23 157.36	0.00	0.00	0.00	38 324.59	1 087.32	2.84	0.03
Latviya	1 150.20	781.30	67.93	0.01	4 085.27	4 989.85	122.14	0.12
Litva	1 601.37	508.45	31.75	0.00	11 271.10	24 566.56	217.96	0.60
Lüksemburq	116.16	63.08	54.30	0.00	4 028.42	954.10	23.68	0.02
Macarıstan	45.87	354.46	772.68	0.00	14 552.59	13 176.43	90.54	0.32
Malta	18.54	12 881.75	694.70 dəfə	0.11	831.23	192.06	23.11	0.00
Niderland	3 356.22	12 804.03	381.50	0.11	66 287.87	72 302.90	109.07	1.75
Polşa	3 130.01	9 424.58	301.10	0.08	21 068.56	37 553.81	178.25	0.91
Portuqaliya	300 822.77	253 214.90	84.17	2.25	986.19	2 119.00	214.87	0.05
Rumıniya	81 628.80	75 821.84	92.89	0.67	11 311.95	31 359.36	277.22	0.76
Slovakiya	3.95	31.63	800.00	0.00	13 388.66	10 381.97	77.54	0.25
Sloveniya	9.64	13.15	136.51	0.00	5 124.73	4 893.70	95.49	0.12
Yunanıstan	378 557.57	66 891.01	17.67	0.59	2 016.64	21 879.32	10.85 dəfə	0.53
Digər ölkələr üzrə cəmi	**5 417 750.29**	**4 952 336.97**	**91.41**	**44.04**	**2 172 972.33**	**1 858 870.23**	**85.55**	**45.07**
Albaniya	0.00	0.00	0.00	0.00	0.19	2.39	12.84 dəfə	0.00
Amerika Birləşmiş Ştatları	244 864.57	211 418.11	86.34	1.88	183 938.85	332 496.54	180.76	8.06
Andorra	0.00	0.00	0.00	0.00	362.57	8.73	2.41	0.00
Anqilya (Britaniya)	0.00	0.00	0.00	0.00	620.67	726.63	117.07	0.02
Anqola	0.00	55.61	0.00	0.00	0.00	3.02	0.00	0.00
Argentina	59.33	25.52	43.01	0.00	3 122.85	4 546.81	145.60	0.11
Aruba	1.97	10.39	527.23	0.00	0.00	0.00	0.00	0.00
Avstraliya	78.11	158.67	203.13	0.00	5 648.76	2 097.31	37.13	0.05
Baham adaları	0.00	25 662.12	0.00	0.23	0.00	0.30	0.00	0.00
Banqladeş	4.74	0.00	0.00	0.00	4.21	164.32	39.07 dəfə	0.00
Barbados	0.00	0.00	0.00	0.00	0.00	242.39	0.00	0.01
Beliz	0.00	0.00	0.00	0.00	49.75	2 574.57	51.75 dəfə	0.06
Bermud adaları	15.93	8.51	53.45	0.00	0.00	0.00	0.00	0.00
Bəhreyn	17.00	13.68	80.51	0.00	167.31	0.00	0.00	0.00

A	1	2	3	4	5	6	7	8
Birləşmiş Ərəb Əmirlikləri	4 918.68	2 706.43	55.02	0.02	51 892.43	24 359.14	46.94	0.59
Birləşmiş Tanzaniya Respublikası	0.00	0.25	0.00	0.00	0.00	29.76	0.00	0.00
Boliviya	0.00	13.51	0.00	0.00	0.00	0.00	0.00	0.00
Bosniya və Herseqovina	0.00	159.55	0.00	0.00	165.28	418.96	253.49	0.01
Braziliya	168.40	111.00	65.91	0.00	98 845.00	93 869.46	94.97	2.28
Bruney-Darüssalam	0.00	1.77	0.00	0.00	0.04	0.14	319.61	0.00
Cənubi Afrika Respublikası	13.40	83.45	622.60	0.00	6 395.03	429.54	6.72	0.01
Çili	0.00	0.00	0.00	0.00	513.13	469.30	91.46	0.01
Çin	19 745.45	23 952.64	121.31	0.21	317 554.98	309 893.41	97.59	7.51
Çinin xüsusi inzibati rayonu Honkonq	2 160.00	155.55	7.20	0.00	604.54	235.51	38.96	0.01
Dominika	0.00	0.00	0.00	0.00	7.88	5.94	75.37	0.00
Dominikan Respublikası	0.00	0.00	0.00	0.00	11.44	15.35	134.16	0.00
Ekvador	0.00	0.00	0.00	0.00	3 789.10	3 809.19	100.53	0.09
Ekvatorial Qvineya	0.00	0.29	0.00	0.00	0.00	0.00	0.00	0.00
Əfqanıstan	92 629.26	116 239.48	125.49	1.03	145.05	0.00	0.00	0.00
Əlcəzair	493.21	240.00	48.66	0.00	8.92	200.55	22.48 dəfə	0.00
Filippin	0.00	0.00	0.00	0.00	142.58	312.00	218.82	0.01
Gürcüstan	257 817.22	270 030.20	104.74	2.40	67 890.96	44 128.40	65.00	1.07
Hindistan	630 196.56	466 369.45	74.00	4.15	24 765.30	17 086.90	69.00	0.41
İndoneziya	1 316 867.54	1 381 042.80	104.87	12.28	11 217.90	18 429.46	164.29	0.45
İordaniya	33.72	15.99	47.41	0.00	1 510.39	406.76	26.93	0.01
İraq	202 023.16	135 706.03	67.17	1.21	0.00	70.09	0.00	0.00
İran İslam Respublikası	38 621.29	17 313.00	44.83	0.15	101 901.12	76 807.71	75.37	1.86
İslandiya	12.27	0.00	0.00	0.00	83.81	326.78	389.92	0.01
İsrail	417 649.97	777 807.27	186.23	6.92	7 785.15	3 402.43	43.70	0.08
İsveçrə	28 763.47	111 694.53	388.32	0.99	103 486.09	39 095.20	37.78	0.95
İşğal olunmuş Fələstin əraziləri	0.00	0.00	0.00	0.00	0.00	6.86	0.00	0.00
Kamboca	0.00	0.00	0.00	0.00	0.00	44.60	0.00	0.00
Kanada	12.51	115 134.72	9200.33 dəfə	1.02	6 407.76	23 567.26	367.79	0.57
Kayman adaları	13.24	22.66	171.19	0.00	0.00	0.00	0.00	0.00
Keçmiş Yuqoslaviya Resp. Makedoniya	13.09	2.71	20.68	0.00	24.02	336.43	14.01 dəfə	0.01
Keniya	0.00	0.00	0.00	0.00	92.57	30.71	33.17	0.00
Kolumbiya	0.00	0.89	0.00	0.00	784.29	1.43	0.18	0.00
Koreya Respublikası	31 879.38	1.80	0.01	0.00	135 410.83	97 409.72	71.94	2.36

A	1	2	3	4	5	6	7	8
Kosta-Rika	0.00	0.00	0.00	0.00	146.21	146.19	99.99	0.00
Kuba	0.00	0.00	0.00	0.00	7.89	32.76	415.04	0.00
Kurasao	0.00	0.00	0.00	0.00	0.00	13.95	0.00	0.00
Küveyt	9.08	19.08	210.13	0.00	0.00	94.89	0.00	0.00
Qətər	1 597.64	200.74	12.56	0.00	172.40	12.68	7.35	0.00
Quam (ABŞ)	0.00	0.00	0.00	0.00	0.00	1.67	0.00	0.00
Livan	1.18	16.45	13.94 dəfə	0.00	599.18	769.85	128.48	0.02
Liviya	74 597.96	25 760.00	34.53	0.23	322.72	197.11	61.08	0.00
Madaqaskar	0.00	0.00	0.00	0.00	3.83	16.07	420.13	0.00
Malayziya	26.28	3 595.58	136.79 dəfə	0.03	27 121.07	5 745.28	21.18	0.14
Mavrikiya	0.00	0.00	0.00	0.00	0.00	0.64	0.00	0.00
Meksika	4.69	9.41	200.51	0.00	2 612.32	3 458.38	132.39	0.08
Mən adası	33.57	39.54	117.77	0.00	0.00	0.48	0.00	0.00
Mərakeş	0.00	38.50	0.00	0.00	15.47	14.73	95.22	0.00
Misir	40 429.72	35 911.65	88.82	0.32	1 498.24	1 145.94	76.49	0.03
Monqolustan	269.22	82.56	30.67	0.00	0.00	41.04	0.00	0.00
Monteneqro	11.46	83.74	730.80	0.00	0.39	0.37	94.83	0.00
Mozambik	0.00	0.00	0.00	0.00	0.00	25.18	0.00	0.00
Myanma	0.00	0.00	0.00	0.00	0.00	15.49	0.00	0.00
Norveç	230.39	1 162.23	504.47	0.01	10 201.69	10 139.02	99.39	0.25
Oman	0.00	4.34	0.00	0.00	88.13	41.43	47.01	0.00
Pakistan	28.26	140.57	497.45	0.00	754.17	1 915.69	254.01	0.05
Panama	0.00	1 725.00	0.00	0.02	2 422.88	324.22	13.38	0.01
Paraqvay	0.00	0.00	0.00	0.00	0.00	13.18	0.00	0.00
Peru	0.17	0.00	0.00	0.00	33.31	39.32	118.03	0.00
Puerto-Riko (ABŞ)	0.00	0.00	0.00	0.00	6.59	31.44	477.04	0.00
San-Marino	0.00	0.00	0.00	0.00	31.14	70.58	226.69	0.00
Serbiya	8.08	4.43	54.80	0.00	2 719.47	2 287.36	84.11	0.06
Seyşel adaları	0.00	0.00	0.00	0.00	3 014.41	89.73	2.98	0.00
Səudiyyə Ərəbistanı	11.69	11.29	96.59	0.00	18 178.29	8 203.75	45.13	0.20
Sinqapur	23.13	482.30	20.86 dəfə	0.00	25 165.17	10 658.35	42.35	0.26
Sint-Marten (Niderland)	0.00	0.00	0.00	0.00	0.00	0.38	0.00	0.00
Sudan	5.22	12.03	230.28	0.00	70.60	0.00	0.00	0.00
Suriya Ərəb Respublikası	0.00	0.00	0.00	0.00	128.96	114.65	88.90	0.00

A	1	2	3	4	5	6	7	8
Syerra-Leone	0.00	7.00	0.00	0.00	0.00	0.00	0.00	0.00
Şri-Lanka	0.00	0.00	0.00	0.00	8 589.56	7 813.46	90.96	0.19
Tailand	1 117 342.59	340 592.25	30.48	3.03	11 938.86	11 008.36	92.21	0.27
Tayvan	467 306.19	432 066.65	92.46	3.84	10 828.44	4 701.49	43.42	0.11
Trinidad və Tobaqo	0.00	122.70	0.00	0.00	1.02	0.00	0.00	0.00
Tunis	46 332.42	150 873.64	325.63	1.34	227.08	568.87	250.52	0.01
Türkiyə	272 404.75	225 989.44	82.96	2.01	711 406.01	586 580.27	82.45	14.22
Uqanda	0.00	37.12	0.00	0.00	0.00	0.00	0.00	0.00
Uruqvay	0.00	5.00	0.00	0.00	3.42	1 103.47	323.06 dəfə	0.03
Virgin adaları (Britaniya)	0.00	0.00	0.00	0.00	550.11	613.14	111.46	0.01
Vyetnam	84 827.84	75 323.13	88.80	0.67	1 708.19	1 580.57	92.53	0.04
Yamayka	0.00	0.00	0.00	0.00	2.48	4 895.09	1970.32 dəfə	0.12
Yaponiya	22 422.11	1 027.88	4.58	0.01	186 022.82	85 090.08	45.74	2.06
Yeni Zelandiya	145.01	67.67	46.67	0.00	5 080.03	11 191.65	220.31	0.27
Yəmən	58.45	174.01	297.68	0.00	1.83	0.00	0.00	0.00
Təyin olunmayıb	507.28	592.48	116.80	0.01	0.00	0.00	0.00	0.00

Əlavə 4.1

Ticarət dövriyyəsində əsas ölkələr

Ölkələrin adı	Min ABŞ dolları	Ümumi dövriyyəyə nisbətən %-lə
Cəmi	**15 370 915.26**	**100.00**
o cümlədən:		
İtaliya	2 822 146.68	18.36
İndoneziya	1 399 472.27	9.10
Almaniya	1 242 747.63	8.09
Rusiya Federasiyası	922 740.51	6.00
Fransa	830 338.89	5.40
Türkiyə	812 569.71	5.29
İsrail	781 209.70	5.08
Amerika Birləşmiş Ştatları	543 914.66	3.54
Hindistan	483 456.35	3.15
İspaniya	463 201.67	3.01
Tayvan	436 768.14	2.84
Böyük Britaniya	384 391.32	2.50
Tailand	351 600.61	2.29
Çin	333 846.05	2.17
Gürcüstan	314 158.60	2.04
Digər ölkələr	3 248 352.48	21.13

İxracda əsas ölkələr

Ölkələrin adı	Min ABŞ dolları	Ümumi ixraca nisbətən %-lə
Cəmi	**11 246 299.94**	**100.00**
o cümlədən:		
İtaliya	2 717 959.26	24.17
İndoneziya	1 381 042.80	12.28
Almaniya	922 890.12	8.21
İsrail	777 807.27	6.92
Fransa	758 652.06	6.75
Hindistan	466 369.45	4.15
İspaniya	438 378.38	3.90
Tayvan	432 066.65	3.84
Tailand	340 592.25	3.03
Rusiya Federasiyası	334 075.13	2.97
Gürcüstan	270 030.20	2.40
Portuqaliya	253 214.90	2.25
Türkiyə	225 989.44	2.01
Amerika Birləşmiş Ştatları	211 418.11	1.88
Avstriya	197 734.01	1.76
Digər ölkələr	1 518 079.92	13.50

İdxalda əsas ölkələr

Ölkələrin adı	Min ABŞ dolları	Ümumi idxala nisbətən %-lə
Cəmi	**4 124 615.32**	**100.00**
o cümlədən:		
Rusiya Federasiyası	588 665.38	14.27
Türkiyə	586 580.27	14.22
Amerika Birləşmiş Ştatları	332 496.54	8.06
Almaniya	319 857.51	7.75
Çin	309 893.41	7.51
Böyük Britaniya	265 228.93	6.43
Ukrayna	208 912.40	5.07
Qazaxıstan	136 604.31	3.31
İtaliya	104 187.42	2.53
Koreya Respublikası	97 409.72	2.36
Braziliya	93 869.46	2.28
Yaponiya	85 090.08	2.06
İran İslam Respublikası	76 807.71	1.86
Niderland	72 302.90	1.75
Fransa	71 686.83	1.74
Digər ölkələr	775 022.44	18.79

İxrac və idxal əməliyyatlarında əsas ölkələr
(faizlə xüsusi çəkisi)

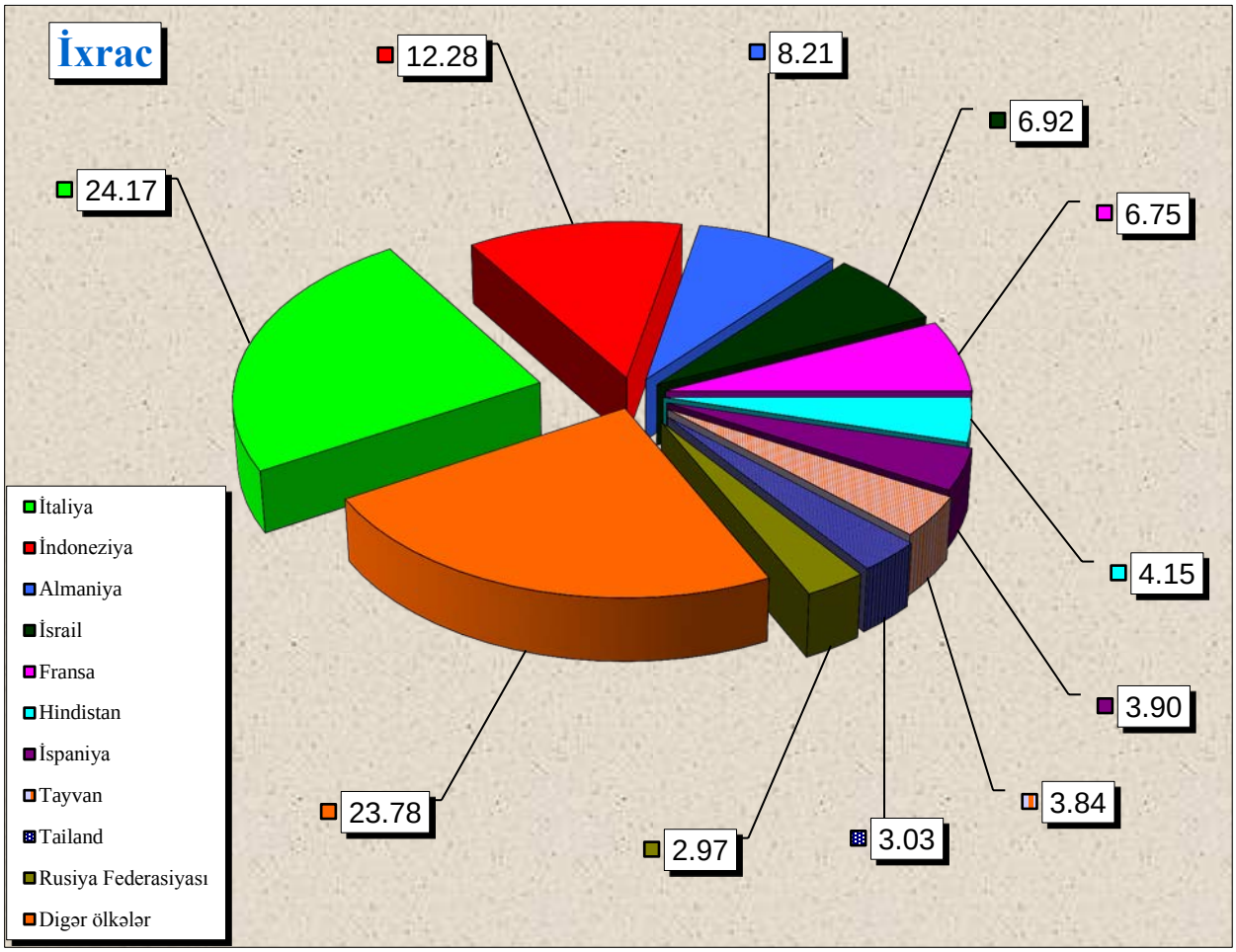

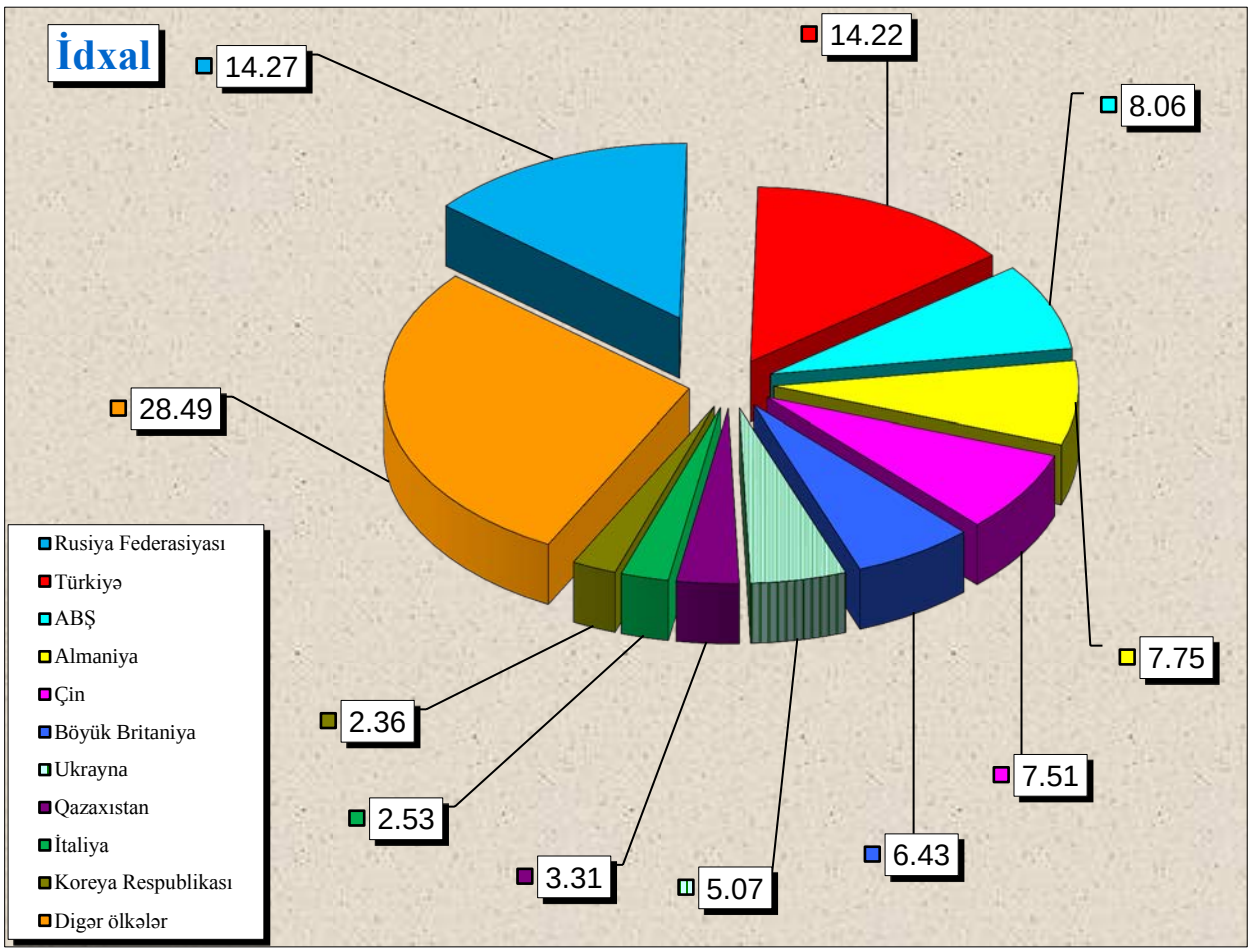

Əlavə 5

Mal qrupları üzrə ixrac və idxal

(Əvvəlki ilin ilin müvafiq dövrü ilə müqayisə olumaqla, min ABŞ dolları ilə)

Mal qrupunun kodu	Mal qrupunun adı	İxrac			İdxal		
		2013-cü ilin ilk 6 ayı	2014-cü ilin ilk 6 ayı	2013-cü ilin ilk 6 ayına nisbətən %-lə	2013-cü ilin ilk 6 ayı	2014-cü ilin ilk 6 ayı	2013-cü ilin ilk 6 ayına nisbətən %-lə
A	**B**	**1**	**2**	**3**	**4**	**5**	**6**
01	Diri heyvanlar	7.38	94.50	12.80 dəfə	12 584.60	25 623.37	203.61
02	Ət və qida üçün yararlı ət əlavələri	0.00	164.40	0.00	8 884.88	11 284.55	127.01
03	Balıqlar və xərçəngkimilər, mollyusklar və digər su onurğasızları	10.00	0.00	0.00	2 995.93	3 200.22	106.82
04	Süd məhsulları; quş yumurtası; təbii bal, başqa yerdə adı çəkilməyən və təsnif olunmayan heyvan mənşəli ərzaq məhsulları	274.09	989.88	361.15	27 352.22	35 733.56	130.64
05	Başqa yerdə adı çəkilməyən və ya təsnif olunmayan heyvan mənşəli məhsullar	111.90	482.24	430.97	85.03	123.93	145.75
06	Canlı ağaclar və digər bitkilər; bitkilərin kökləri, soğanaqları və digər analoji hissələri; kəsilmiş çiçəklər və dekorativ bitkilər	20.12	35.86	178.24	10 047.38	7 739.09	77.03
07	Tərəvəz və bəzi yeməli meyvəköklülər və kök yumruları	62 840.68	79 456.66	126.44	9 562.50	9 681.60	101.25
08	Yeməli meyvələr və qoz-fındıq; sitrus meyvələrinin qabıqları və ya qovun qabıqcıqları	28 528.64	43 827.97	153.63	7 697.35	5 340.39	69.38
09	Qəhvə, çay, mate və ya paraqvay çayı və ədviyyatlar	20 231.09	13 927.92	68.84	10 965.28	10 657.46	97.19
10	Dənli bitkilər	10.50	20.09	191.37	180 417.18	156 324.55	86.65
11	Unüyütmə-yarma sənayesi məhsulları; səməni; nişastalar; inulin; buğda kleykovinası	496.24	134.94	27.19	20 975.38	8 591.58	40.96
12	Yağlı toxum və bar; digər toxumlar, bar və taxıl; dərman bitkiləri və texniki məqsədlər üçün bitkilər; saman və yem	2 011.91	2 789.56	138.65	5 867.47	6 466.34	110.21
13	Təmizlənməmiş təbii şellak; kitrələr, qatranlar və digər bitki şirələri və ekstraktları	8.50	2 330.75	274.21 dəfə	64.28	251.71	391.57
14	Toxuma (hörgü) məmulatlarının hazırlanması üçün bitki mənşəli materiallar; başqa yerdə adı çəkilməyən və ya təsnif olunmayan digər bitki mənşəli məhsullar	33.08	61.01	184.43	289.82	34.50	11.90
15	Heyvan və ya bitki mənşəli piylər və yağlar və onların parçalanması nəticəsində alınan məhsullar; hazır yeyinti piyləri; heyvan və ya bitki mənşəli mumlar	116 168.99	113 313.33	97.54	32 222.35	49 231.56	152.79
16	Ətdən, balıqdan və ya xərçəngkimilərdən, mollyusklardan və ya digər su onurğasızlarından alınan hazır məhsullar	7 398.64	3 835.53	51.84	8 800.12	6 601.80	75.02
17	Şəkər və şəkərdən hazırlanan qənnadı məmulatları	123 028.10	114 684.37	93.22	94 588.29	99 654.20	105.36
18	Kakao və ondan hazırlanan məhsullar	6 136.46	4 489.91	73.17	21 013.58	18 083.83	86.06
19	Taxıldan, undan, nişastadan və ya süddən alınan hazır məhsullar; un qənnadı məmulatları	1 675.73	1 297.61	77.44	24 399.48	23 191.68	95.05
20	Tərəvəzlərin, meyvələrin, qoz-fındığın və ya bitkilərin digər hissələrinin emal məhsulları	11 054.25	10 252.35	92.75	12 609.94	12 620.34	100.08

A	B	1	2	3	4	5	6
21	Müxtəlif ərzaq məhsulları	950.63	2 305.40	242.51	11 147.97	12 195.30	109.39
22	Spirtli və spirtsiz içkilər və sirkə	14 366.14	17 687.32	123.12	31 847.54	33 984.48	106.71
23	Yeyinti sənayesinin qalıqları və tullantıları; heyvanlar üçün hazır yemlər	3 710.90	4 042.03	108.92	6 964.95	9 451.16	135.70
24	Tütün və tütünün sənaye əvəzediciləri	4 039.36	6 336.17	156.86	158 185.17	174 167.31	110.10
25	Duz; kükürd; torpaq və daş; suvaq materialları, əhəng və sement	3 584.77	4 534.41	126.49	95 135.06	75 689.84	79.56
26	Filizlər, şlaklar və kül	10 328.08	4 068.37	39.39	5 114.30	3 328.60	65.08
27	Mineral yanacaq, neft və onların qovulma məhsulları; bitum tərkibli maddələr; mineral mumlar	11 081 829.41	10 443 004.86	94.24	56 963.27	208 979.22	366.87
28	Qeyri-üzvi kimya məhsulları; qiymətli metalların, nadir torpaq metallarının, radioaktiv elementlərin və ya izotopların qeyri-üzvi və ya üzvi birləşmələri	4 380.85	2 904.20	66.29	54 458.11	43 251.63	79.42
29	Üzvi kimyəvi birləşmələr	18 919.79	17 417.44	92.06	14 403.03	18 295.10	127.02
30	Əczaçılıq məhsulları	2 737.30	653.15	23.86	120 750.00	116 010.25	96.07
31	Gübrələr	327.56	0.00	0.00	22 746.77	23 401.85	102.88
32	Aşılayıcı və boyayıcı ekstraktlar, tanninlər və onların törəmələri; boyaqlar, piqmentlər və digər boyayıcı maddələr; boyalar və laklar; zamazkalar və digər mastikalar; tipoqrafiya boyaqları, mürəkkəblər, tuş	592.61	659.40	111.27	13 140.17	11 214.63	85.35
33	Efir yağları və rezinoidlər; ətriyyat, kosmetik və tualet vasitələri	57.91	97.17	167.79	24 539.93	23 985.81	97.74
34	Sabun, səthi-aktiv üzvi maddələr, yuyucu vasitələr, sürtkü materialları, süni və hazır mumlar, təmizləmə və cilalama üçün tərkiblər, şamlar və analoji məmulatlar, yapma üçün pasta, plastilin, «diş müalicəsi mumu»	102.44	26.89	26.25	46 375.78	47 451.31	102.32
35	Zülal tərkibli maddələr; modifikasiya olunmuş nişastalar; yapışqanlar; fermentlər	13.01	10.98	84.43	2 593.95	1 582.62	61.01
36	Partlayıcı maddələr; pirotexnika məmulatları; kibritlər; pirofor ərintilər; bəzi yanar maddələr	5.87	0.00	0.00	2 982.35	4 559.78	152.89
37	Foto və kino malları	0.00	0.00	0.00	1 308.62	1 064.38	81.34
38	Digər kimyəvi məhsullar	4 923.81	2 264.10	45.98	53 294.59	47 449.27	89.03
39	Plastmassa və onlardan hazırlanan məmulatlar	70 641.31	58 625.20	82.99	134 550.81	109 999.66	81.75
40	Kauçuk, rezin və onlardan hazırlanan məmulatlar	250.92	119.17	47.49	33 187.22	24 971.51	75.24
41	Emal olunmamış gön (təbii xəzdən başqa) və aşılanmış dəri	8 123.04	11 021.94	135.69	184.00	79.12	43.00
42	Dəri məmulatları; sərraclıq-yəhər məmulatları və qoşqu ləvazimatları; yol ləvazimatları, qadın çantaları və analoji mallar; heyvanların bağırsaqlarından hazırlanan məmulatlar (barama fibroinindən olan liflər istisna olmaqla)	3.79	7.53	198.44	2 293.51	2 811.13	122.57
43	Təbii və süni xəz; ondan hazırlanan məmulatlar	0.00	0.00	0.00	7.00	13.79	197.02
44	Oduncaq və ondan hazırlanan məmulatlar; ağac kömürü	959.32	819.17	85.39	158 811.82	63 956.64	40.27
45	Mantar və ondan hazırlanan məmulatlar	0.00	0.00	0.00	272.10	283.40	104.15
46	Küləşdən, alfadan və digər materiallardan hörmə üçün hazırlanan məmulatlar; səbət məmulatları və hörülmüş məmulatlar	0.00	0.00	0.00	19.76	54.98	278.30
47	Oduncaqdan və ya digər lifli sellüloz materiallardan hazırlanan kütlə; regenerasiya edilən kağız və karton (makulatura və tullantılar)	6.00	1.50	25.00	224.56	481.56	214.45
48	Kağız və karton; kağız kütlədən, kağızdan və ya kartondan hazırlanan məmulatlar	8 609.16	1 973.93	22.93	34 959.85	36 665.86	104.88

A	B	1	2	3	4	5	6
49	Çap kitablar, qəzetlər, reproduksiyalar və poliqrafiya sənayesinin digər məmulatları; əlyazmalar, makinada yazılan mətnlər və planlar	18.88	9.98	52.87	11 463.10	13 772.45	120.15
50	İpək	986.60	1 304.24	132.20	435.17	219.73	50.49
51	Yun, zərif və ya qaba heyvan tükü; at tükündən iplik və parça	0.00	0.00	0.00	483.15	89.80	18.59
52	Pambıq	19 015.91	6 666.12	35.06	397.94	2 048.35	514.74
53	Digər bitki mənşəli toxuculuq lifləri; kağız iplik və kağız iplikdən parçalar	0.00	0.00	0.00	68.82	137.80	200.22
54	Kimyəvi saplar, kimyəvi toxuculuq materiallarından olan yastı və analoji saplar	1 586.35	1 797.50	113.31	3 499.19	1 879.43	53.71
55	Kimyəvi liflər	0.00	0.33	0.00	2 145.49	1 647.36	76.78
56	Pambıq (vata), keçə və ya fetr və toxunmamış materiallar; xüsusi iplik; ciyə (viş), kəndir, kanat və troslar və onlardan məmulatlar	0.91	7.64	842.91	4 196.64	5 639.41	134.38
57	Xalçalar və digər toxunma döşəmə örtükləri	25.28	59.49	235.32	2 931.21	3 678.11	125.48
58	Xüsusi parçalar; taftinqli (baftalı) toxuculuq materialları; krujevalar; qobelenlər; bəzək materialları; tikmələr	146.04	106.74	73.09	232.01	253.00	109.05
59	Hopdurulmuş, üzlüklü, təkrarlanmış toxuculuq materialları; texniki təyinatlı toxuculuq məmulatları	557.00	75.32	13.52	1 811.75	2 078.47	114.72
60	Maşınla və əllə toxunma trikotaj parçalar	0.03	0.00	0.00	109.65	61.75	56.31
61	Palto, yarımpalto, büründəklər (çiyinlik), plaşlar, gödəkçələr (o cümlədən xizək gödəkçələri), küləkçələr, fırtınalıqlar və analoji maşın və ya əl toxunuşlu trikotaj məmulatları, kişi və ya oğlan paltarları	130.78	4.19	3.21	3 538.72	4 897.38	138.39
62	Paltar və geyim ləvazimatları, maşınla və ya əllə toxunmuş trikotajdan başqa	335.56	161.35	48.08	14 833.38	16 305.99	109.93
63	Digər hazır toxuculuq məmulatları; dəstlər; işlənmiş geyimlər və toxuculuq məmulatları; cır-cındır	9 551.47	6 102.05	63.89	11 767.42	3 794.27	32.24
64	Ayaqqabılar, getrlər və analoji məmulatlar; onların hissələri	53.82	18.37	34.14	5 175.20	4 733.79	91.47
65	Baş geyimləri və onların hissələri	0.90	0.41	45.76	250.17	545.50	218.05
66	Çətirlər, gündən qoruyucu çətirlər, çəliklər, çəlik-oturacaqlar, qırmanc, minik atları üçün qamçılar və onların hissələri	0.00	0.00	0.00	712.18	190.42	26.74
67	Emal edilmiş lələk və pərğu və onlardan hazırlanmış məmulatlar; süni çiçəklər; insan saçından məmulatlar	0.00	0.00	0.00	17.22	23.31	135.33
68	Daş, gips, sement, asbest, slyuda və analoji materialdan məmulatlar	29.86	704.15	23.58 dəfə	41 303.90	28 452.49	68.89
69	Keramika məmulatları	96.85	66.46	68.62	22 165.71	21 639.60	97.63
70	Şüşə və ondan hazırlanan məmulatlar	806.60	1 638.07	203.08	41 736.54	26 613.68	63.77
71	Təbii və ya yetişdirilmiş mirvari, qiymətli və ya azqiymətli daşlar, qiymətli metallar, üzərinə qiymətli metal çəkilmiş metallar və onlardan hazırlanan məmulatlar; bijuteriya; sikkələr	28 486.17	35 195.43	123.55	324 165.04	4 980.59	1.54
72	Qara metallar	22 325.81	461.63	2.07	237 179.27	189 694.64	79.98
73	Qara metallardan məmulatlar	35 260.47	18 540.86	52.58	412 363.00	239 203.76	58.01
74	Mis və ondan hazırlanan məmulatlar	2 826.45	1 853.20	65.57	12 813.28	8 466.28	66.07
75	Nikel və ondan hazırlanan məmulatlar	0.00	2.65	0.00	1 058.25	5 911.89	558.65
76	Alüminium və ondan hazırlanan məmulatlar	43 424.80	39 044.77	89.91	24 298.22	22 244.03	91.55
78	Qurğuşun və ondan hazırlanan məmulatlar	1 367.70	1 309.36	95.73	441.34	167.15	37.87
79	Sink və ondan hazırlanan məmulatlar	0.00	0.00	0.00	963.73	1 740.61	180.61

A	B	1	2	3	4	5	6
80	Qalay və ondan hazırlanan məmulatlar	0.00	0.00	0.00	12.00	214.99	17.92 dəfə
81	Digər qiymətsiz metallar; metal keramikası; onlardan hazırlanan məmulatlar	0.00	0.00	0.00	323.27	135.00	41.76
82	Qiymətsiz metallardan alətlər, qurğular, bıçaq məmulatları, qaşıqlar və çəngəllər; onların qiymətsiz metallardan olan hissələri	255.58	1 155.10	451.95	31 020.30	21 357.09	68.85
83	Qiymətsiz metallardan hazırlanan digər məmulatlar	103.83	91.98	88.58	15 183.96	13 803.21	90.91
84	Nüvə reaktorları, qazanlar, avadanlıq və mexaniki qurğular; onların hissələri	12 859.92	14 629.67	113.76	959 041.59	1 000 094.53	104.28
85	Elektrik maşınları və avadanlıqları, onların hissələri; səsyazma və səsləndirmə aparaturası, televiziya təsvirlərinin və səslərinin yazılması və canlandırılması üçün aparatura, onların hissələri və ləvazimatları	18 751.53	10 178.67	54.28	384 146.83	278 876.77	72.60
86	Dəmiryol lokomotivləri və ya mühərrikli tramvay vaqonları, dəmiryol nəqliyyat vasitələri və onların hissələri; dəmiryol və ya tramvay xətləri üçün yol avadanlıqları və qurğuları, onların hissələri; mexaniki siqnal avadanlıqları	246.10	161.35	65.56	10 059.64	10 749.12	106.85
87	Yerüstü nəqliyyat vasitələri, dəmiryolu və tramvay nəqliyyat vasitələrindən başqa, və onların hissələri və ləvazimatları	4 008.01	5 802.99	144.78	456 245.29	343 955.09	75.39
89	Gəmilər, qayıqlar və üzən konstruksiyalar	46 556.09	82.25	0.18	35 012.88	8 439.81	24.10
90	Optik, fotoqrafik, kinematoqrafiya, ölçü, nəzarət, ən dəqiq, tibbi və ya cərrahiyyə alətləri və aparatları; onların hissələri və ləvazimatları	4 798.20	2 905.62	60.56	142 472.36	143 133.79	100.46
91	Bütün növ saatlar və onların hissələri	22.29	1.83	8.23	2 590.60	3 030.82	116.99
92	Musiqi alətləri; onların hissələri və ləvazimatları	3.59	2.62	72.93	82.83	236.37	285.38
94	Mebel; yataq ləvazimatları, döşəklər, döşək əsasları, divan yastıqları və analoji doldurulma mebel ləvazimatları; lampalar və işıqlandırıcı avadanlıqlar; işıq tablo və lövhələri, analoji məmulatlar; yığma tikinti konstruksiyaları	302.35	589.13	194.85	58 892.48	55 965.08	95.03
95	Oyuncaqlar, oyunlar və idman inventarı; onların hissələri və ləvazimatları	5.96	65.10	10.93 dəfə	8 385.70	3 448.71	41.13
96	Müxtəlif hazır məmulatlar	31.89	53.34	167.29	14 564.74	18 467.26	126.79
97	İncəsənət əsərləri, kolleksiya əşyaları və antikvariat	11.12	59.88	538.43	406.66	2.47	0.61
	Yekun:	**11 970 050.81**	**11 246 299.94**	**93.95**	**5 173 269.01**	**4 124 615.32**	**79.73**

Əlavə 6

İxrac və idxalda keçirilən yüklərin daşınma vasitələri üzrə miqdarı (netto çəki ilə) və dəyəri

N/v kodu	Daşınma vasitələri	İxrac		İdxal		Cəmi	
		Netto çəki (ton)	Statistik dəyər (min ABŞ dolları)	Netto çəki (ton)	Statistik dəyər (min ABŞ dolları)	Netto çəki (ton)	Statistik dəyər (min ABŞ dolları)
10	Dəniz nəqliyyatı vasitələri	63 137.93	65 820.36	786 777.21	128 842.23	849 915.14	194 662.59
20	Dəmiryolu nəqliyyatı vasitələri	1 132 482.19	738 768.24	2 159 094.60	1 257 551.55	3 291 576.79	1 996 319.79
30	Avtoyol nəqliyyatı vasitələri	267 188.21	414 664.60	959 917.97	2 237 859.48	1 227 106.18	2 652 524.08
40	Hava nəqliyyatı vasitələri	49 335.18	91 217.03	5 550.04	427 691.65	54 885.21	518 908.67
50	Poçt	0.12	0.03	1.01	275.62	1.13	275.65
70	Stasionar nəqletmə vasitələri	12 680 136.06	9 916 636.93	0.00	3 513.33	12 680 136.06	9 920 150.26
90	Özü hərəkət edən vasitələr	112.99	19 192.75	19 957.09	68 881.45	20 070.08	88 074.20
	Yekun:	**14 192 392.67**	**11 246 299.94**	**3 931 297.93**	**4 124 615.32**	**18 123 690.60**	**15 370 915.26**

Qısa metodoloji izahat

“Azərbaycan Respublikası xarici ticarətinin gömrük statistikası”na Azərbaycan Respublikasının digər ölkələrlə xarici ticarət əlaqələrinə dair məlumatlar daxil edilmişdir. Verilən göstəricilər ixrac və idxal olunan malların ölkə sərhədindən keçirilən zaman xarici iqtisadi fəaliyyət iştirakçıları tərəfindən tərtib olunan gömrük bəyannamələri əsasında Dövlət Gömrük Komitəsinin Vahid Avtomatlaşdırılmış İdarəetmə Sistemindən (VAİS) alınmışdır.

Xarici ticarət əlaqələrinə dair aşağıdakı göstəricilər daxil edilmişdir:

- büdcə daxilolmaları haqqında məlumat;
- xarici iqtisadi fəaliyyət iştirakçıları haqqında məlumat;
- ticarət əməliyyatlarının həcmi haqqında məlumat;
- idxal-ixrac əməliyyatlarının həcminin ölkə qrupları (Müstəqil Dövlətlər Birliyi, Avropa İttifaqı), ölkələr, mal qrupları (Xarici İqtisadi Fəaliyyətin Mal Nomenklaturasının 2 rəqəmli kodları üzrə), əsas mallar, mülkiyyət növləri, sövdələşmə xarakterləri, daşınma vasitələri üzrə bölgüsü;
- gömrük hüquqpozmalarına qarşı mübarizə haqqında məlumat;

İdxal-ixrac əməliyyatlarının həcminin dəyəri ABŞ dolları ilə verilmişdir.

Göstəricilər “Azərbaycan Respublikası Xarici Ticarətinin Gömrük Statistikasının Metodologiyası”na əsasən hazırlanmışdır. Xarici ticarətin gömrük statistikasının aparılması üçün ilkin məlumatlar malların gömrük rəsmiləşdirilməsində təqdim olunan gömrük bəyannamələrində göstərilən məlumatlar sayılır.

Azərbaycan Respublikasının idxalına aşağıdakı mallar daxil edilir:

- sərbəst dövriyyə üçün gətirilmiş mallar;
- təkrar idxal olunmuş mallar;
- gömrük ərazisində emal etmək üçün gətirilmiş mallar;
- gömrük ərazisindən kənar emal edildikdən sonra gətirilmiş mallar;
- gömrük nəzarəti altında emal etmək üçün gətirilmiş mallar;
- Azərbaycan Respublikası ərazisinə təkrar ixrac rejiminə müvafiq gətirilmiş mallar;
- Azərbaycan Respublikasının dövlət ərazisində azad ticarət zonası və sərbəst anbarlara gətirilmiş mallar;
- sahibi tərəfindən dövlətin xeyrinə imtina edilən mallar;
- rüsumsuz ticarət mağazalarına gətirilmiş xarici mallar;
- bir il və ya ondan çox müddətə respublikanın ərazisinə müvəqqəti gətirilmiş mallar.

Azərbaycan Respublikasının ixracına aşağıdakı mallar daxil edilir:

- ixrac gömrük rejiminə müvafiq olaraq göndərilmiş mallar;
- sərbəst dövriyyə üçün gətirilmiş, sonradan isə ixrac gömrük rejiminə müvafiq olaraq Azərbaycan Respublikasından göndərilmiş mallar;
- gömrük ərazisində emal edildikdən sonra göndərilmiş mallar;
- gömrük nəzarəti altında emal edildikdən sonra göndərilmiş mallar;
- gömrük ərazisindən kənar emal edilmək üçün göndərilmiş mallar;

- Azərbaycan Respublikası ərazisindən təkrar ixrac rejiminə müvafiq göndərilmiş mallar;
- Azərbaycan Respublikasının ərazisindən kənara azad ticarət zonası və sərbəst anbarlardan göndərilmiş mallar;
- rüsumsuz ticarət mağazalarından Azərbaycan Respublikasının ərazisindən kənara göndərilmiş Azərbaycan və xarici ölkə malları;
- bir il və ondan çox müddətə respublikanın ərazisindən müvəqqəti göndərilmiş mallar.

Xarici ticarətin gömrük statistikasında Azərbaycan Respublikası ərazisindən çıxarılan və bu əraziyə gətirilən aşağıdakı malların uçotunun xüsusiyyətləri vardır:

- ödəniş vasitəsi kimi çıxış etməyən qiymətli metallar, tədavüldə olmayan qiymətli kağızlar, banknotlar və sikkələr ixrac və idxalda onların kommersiya dəyəri üzrə nəzərə alınır;
- xarici kömək üzrə hökumət proqramları çərçivəsində malların gətirilməsi və göndərilməsi də daxil edilməklə hökumətlər arası mal göndərmələr ixrac-idxala bu malların BMT-nin texniki yardım fondunun üzvlük haqları hesabına, hədiyyə və ya borc, mal mübadiləsi (barter) partiyası və ya hərbi təzminat və ya restitusiya kimi göndərilməsindən asılı olmayaraq daxil edilir;
- humanitar yardım kimi daxil olmuş əşyalar ixrac və idxala bu malların gömrük orqanlarına gömrük rəsmiləşdirilməsi üçün bildirilmiş dəyəri üzrə daxil edilir;
- bunker yanacağı, ballast, ərzaq və digər materiallar aşağıdakı hallarda nəzərə alınır:
  - Azərbaycan Respublikasının gömrük ərazisində xarici gəmilər və uçan aparatlar üçün satıldıqda;
  - Azərbaycan Respublikasının gömrük ərazisində xarici gəmilərdən və uçan aparatlardan alındıqda.
- bir ildən çox müddətə icarəyə götürülmüş mallar icarəyə götürülmüş malın gətirilmə (göndərilmə) anında tam dəyəri üzrə uçota alınır.

Malların statistik dəyəri vahid bazaya gətirilmiş müqavilələrin (kontraktların) qiymətləri üzrə ABŞ dolları ilə müəyyən edilir.

İdxalın dəyərinin qiymətləndirilməsi malın gömrük bəyannaməsində göstərilmiş SİF-liman və ya SİP-Azərbaycan Respublikasının sərhədində təyinat məntəqəsi baza qiymətlərinə gətirilmiş faktura (kontrakt) dəyəri üzrə aparılır. SİF-(dəyər, sığorta, fraxt)-malın satış şərtidir ki, buna görə malın qiymətinə onun dəyəri, limana qədər malın sığorta edilməsi və nəqli üzrə xərclər daxil edilir.

İxracın dəyərinin qiymətləndirilməsi malların gömrük bəyannaməsində göstərilmiş malların FOB-liman və ya DAF- Azərbaycan Respublikasının sərhədi baza qiymətlərinə gətirilmiş faktura (kontrakt) dəyəri üzrə aparılır. FOB (bortda azad)-malın satılma şərtidir, buna görə malın qiymətinə onun dəyəri, malın çatdırılması və gəmi bortuna yüklənməsi üzrə xərclər daxil edilir.